




Taper les signes de ponctuation

VIRGULE

,


Tape sur la touche



POINT
POINTS DE SUSPENSION

•
• • •


Tiens la touche enfoncée et appuie sur . Recommence trois fois pour les points de suspensions.



DOUBLE-POINT
POINT-VIRGULE

• •
• ;

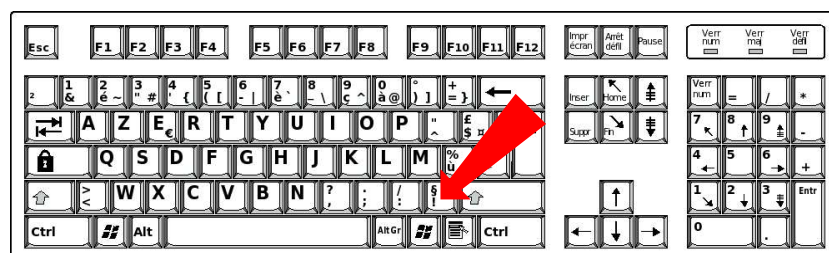
Tape sur la touche ou



POINT D'EXCLAMATION
POINT D'INTERROGATION


!
•

Tape sur la touche





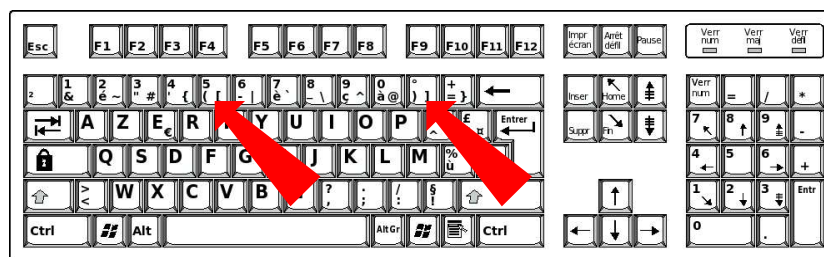
?

Tiens la touche  enfoncée et appuie sur .




()

Appuie sur  pour ouvrir et sur  pour fermer la parenthèse.



« »

Appuie sur la touche des guillemets droits . Cela fait un guillemet ouvert si ton curseur est au début d'un mot et un guillemet fermant s'il est à la fin d'un mot.

