

Quelques touches importantes

Touche Retour chariot :



On appelle aussi cette touche « Retour à la ligne » ou « Entrée »

Dans Un texte elle sert à aller à la ligne et marque un début de nouveau paragraphe

Lors d'une action sur un bouton, elle sert a effectuer l'action prévue par le bouton (ex : enregistrer, imprimer, etc.)

Touche majuscule (ou Shift) :




Cette touche sert à faire les majuscules

Touche majuscule bloquée :



Sert uniquement pour écrire une suite de majuscules (Jamais pour faire une seule majuscule)

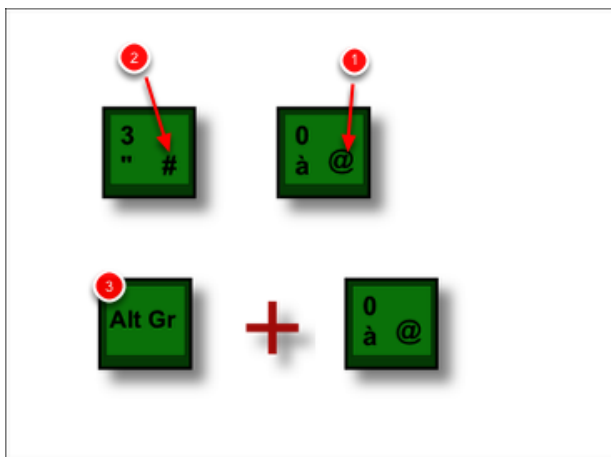


Touche Retour arrière (ou supprimer) : Sert à supprimer à gauche



La touche suppr : Sert à supprimer à droite

Touche Alt et AltGR :



Alt Signifie « Alternative » ou « Option »

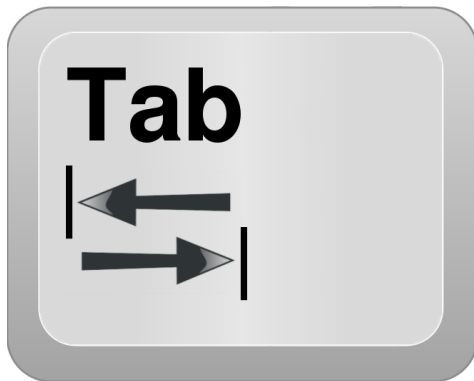
AltGR signifie « Alternative graphique »

Sert à apporter des options dans l'affichage des caractères - Exemples : € { œ @

Sur PC on utilise AltGR

Sur Mac : Alt

Touche Tabulation (ou Tab) :



Sert à passer d'un champ d'écriture à un autre champs d'écriture.

Exemple :

Nom :

Prénom :

Tél :